第2章

障害者を取り巻く状況





第

2

章

1. 区の障害者の現況

(1) 身体障害者手帳所持者数

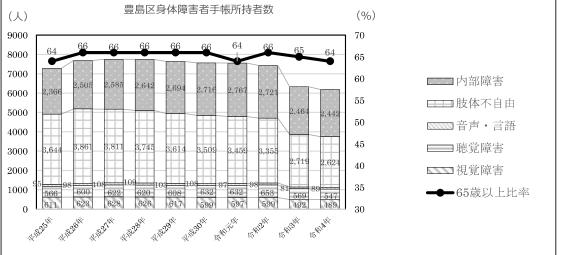
令和4年度現在、身体障害者手帳所持者は 6,191 人となっています。障害部位別では肢体不自由が4 割ほどを占め、内部障害がこれに続いています。令和4年度の障害の種類別等級内訳を見ると、種類ごとの 分布に差が見られるものの、全体では1級(最重度)が 29.4%と最も多く、次いで4級が25.4%となって います。

左曲		古古初		豊島区						
年度	国	東京都	区総数	視覚障害	聴覚障害	音声・言語	肢体不自由	内部障害		
平成 25 年	5,252,242	479,527	7,282	611	566	95	3,644	2,366		
平成 26 年	5,227,529	482,223	7,687	623	600	98	3,861	2,505		
平成 27 年	5,194,473	465,324	7,754	628	622	108	3,811	2,585		
平成 28 年	5,148,082	467,203	7,742	626	620	109	3,745	2,642		
平成 29 年	5,107,524	471,080	7,636	617	608	103	3,614	2,694		
平成 30 年	5,087,257	472,587	7,564	599	632	108	3,509	2,716		
令和 元 年	5,054,188	488,905	7,552	597	632	97	3,459	2,767		
令和 2 年	4,977,249	488,492	7,426	599	653	98	3,355	2,721		
令和 3 年	4,910,098	487,827	6,325	492	569	81	2,719	2,464		
令和 4 年	4,842,344	486,142	6,191	489	547	89	2,624	2,442		

等級内訳	視覚障害聴覚障害		音声	音声・言語 肢体不自由		内部障害		合計				
(豊島区)	人	%	Х	%	Х	%	Х	%	Х	%	Х	%
1級	122	24.9	7	1.3	0	0.0	249	35.9	1,440	59.0	1,818	29.4
2 級	213	43.6	153	30.0	0	0.0	598	31.3	100	4.0	1,064	17.2
3級	20	4.0	68	12.4	45	50.6	681	20.3	320	13.1	1,134	18.3
4級	36	7.3	150	27.4	44	49.4	759	9.3	582	23.8	1,571	25.4
5級	73	14.9	4	0.7	0	0.0	191	3.1	0	0.0	268	4.3
6級	25	5.1	165	30.1	0	0.0	146	0.0	0	0.0	336	5.4
計	489	100.0	547	100.0	89	100.0	2,624	100.0	2,442	100.0	6,191	100.0

※構成比は、小数点以下第2位を四捨五入してい るため、合計しても100にならない場合があります。 出典:国ー令和4年度福祉行政報告例結果の概況

出典:国-令和4年度福祉行政報告例結果の概況 東京都-東京都の福祉・衛生 統計年報 豊島区-豊島区の社会福祉(令和5年度版)





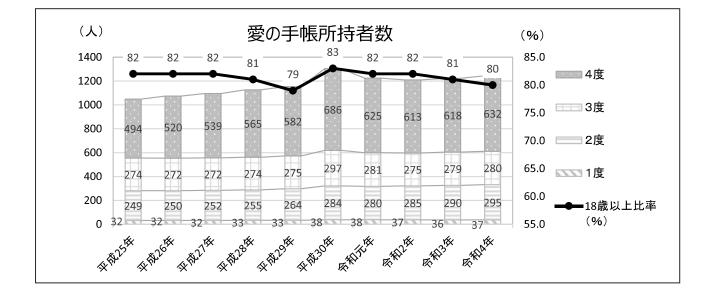
(2) 愛の手帳所持者数

令和4年度現在、愛の手帳所持者数は1,244人となり、年々増加している傾向が見られます。

							(単位:人)
年度	国	東京都	豊島区				
<u>+皮</u>	jii	大大型	総数	1度	2度	3度	4度
平成 25 年	941,326	77,633	1,049	32	249	274	494
平成 26 年	974,898	80,369	1,074	32	250	272	520
平成 27 年	1,009,232	82,999	1,095	32	252	272	539
平成 28 年	1,044,573	85,650	1,127	33	255	274	565
平成 29 年	1,079,938	88,168	1,154	33	264	275	582
平成 30 年	1,115,962	90,630	1,305	38	284	297	686
令和 元 年	1,151,284	93,171	1,224	38	280	281	625
令和 2 年	1,178,917	95,490	1,210	37	285	275	613
令和 3 年	1,213,063	98,035	1,223	36	290	279	618
令和 4 年	1,249,939	100,907	1,244	37	295	280	632

出典:国-令和4年度福祉行政報告例結果の概況

車 京都 - 東京都の福祉・衛生 統計年報 豊島区 - 豊島区の社会福祉(令和5年度版)





(3) 精神障害者保健福祉手帳交付等状況

精神障害者保健福祉手帳申請件数は増加している傾向であり、令和4年度は1.624件となっています。

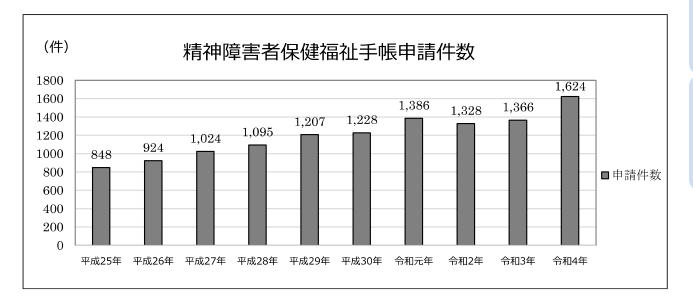
◆精神障害者保健福祉手帳申請状況

左曲	国	東京都	豊島区		
年度 ————————————————————————————————————	手帳所	持者数	手帳申請件数		
平成 25 年	751,150 人	79,646 人	848 件		
平成 26 年	803,653 人	86,461 人	924 件		
平成 27 年	863,649 人	93,935 人	1,024 件		
平成 28 年	921,022 人	100,999 人	1,095 件		
平成 29 年	991,816 人	108,532 人	1,207 件		
平成 30 年	1,062,700 人	118,352 人	1,228 件		
令和 元 年	1,073,920 人	127,505 人	1,386 件		
令和 2 年	1,180,269 人	130,327 人	1,328 件		
令和 3 年	1,263,460 人	141,000 人	1,366 件		
令和 4 年	1,345,468 人	151,603 人	1,624 件		

[◆]自立支援医療負担申請件数 (精神通院医療) ※1

年度 件数 平成 25 年 1,951 平成 26 年 1,733 平成 27 年 2,594 平成 28 年 2,597 平成 29 年 3,219 平成 30 年 2,746 令和 元 年 2,837		(単位:件)
平成 26 年 1,733 平成 27 年 2,594 平成 28 年 2,597 平成 29 年 3,219 平成 30 年 2,746 令和 元 年 2,837	年度	件数
平成 27 年 2,594 平成 28 年 2,597 平成 29 年 3,219 平成 30 年 2,746 令和 元 年 2,837	平成 25 年	1,951
平成 28 年 2,597 平成 29 年 3,219 平成 30 年 2,746 令和 元 年 2,837	平成 26 年	1,733
平成 29 年 3,219 平成 30 年 2,746 令和 元 年 2,837	平成 27 年	2,594
平成 30 年 2,746 令和 元 年 2,837	平成 28 年	2,597
令和元年 2,837	平成 29 年	3,219
	平成 30 年	2,746
	令和 元 年	2,837
令和 2 年 ** 2 1,760	令和 2 年 ^{※ 2}	1,760
令和3年 2,799	令和 3 年	2,799
令和 4 年 3,234	令和4年	3,234

出典:国-令和4年度衛生行政報告例結果の概況 東京都-東京都の福祉・衛生 統計年報 豊島区-豊島区の保健衛生(令和5年度版) ※1 豊島区の自立支援医療負担申請件数は、新規申請および診断書提出のある更新申請の件数である ※2 令和2年度は新型コロナウイルス感染症対応のため自立支援医療は有効期間が1年間の自動延長となった。





第 2 章

(4) 難病医療費等助成申請状況

難病医療費等助成申請件数は増加傾向であり、令和4年度現在、国庫補助事業対象疾病は25件、指 定難病は 2,813 件、東京都単独事業対象疾病は 670 件となっています。

◆難病医療費等助成申請状況

```
◆難病患者福祉手当支給状況
```

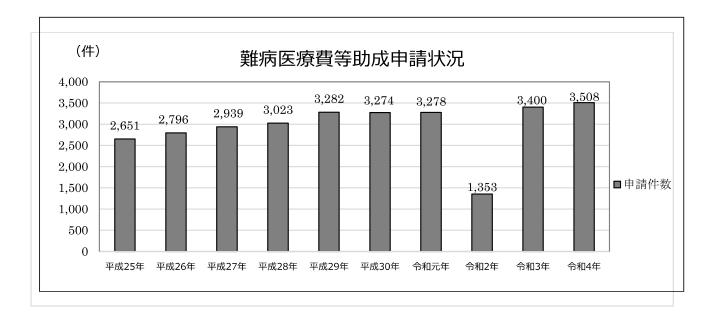
(単位:件)

				(単位:件)	
年度	E	E	東京都単独事業	合計	
十皮	国庫補助対象疾病	指定難病	対象疾病		
平成 25 年	1,825	_	826	2,651	
平成 26 年	1,903	-	893	2,796	
平成 27 年	26	2,151	762	2,939	
平成 28 年	19	2,309	695	3,023	
平成 29 年	25	2,560	697	3,282	
平成 30 年	22	2,549	703	3,274	
令和 元 年	20	2,595	663	3,278	
令和 2 年	22	1,183	148	1,353	
令和 3 年	22	2,705	673	3,400	
令和 4 年	25	2,813	670	3,508	

年度	件数
 平成 25 年	672
平成 26 年	695
平成 27 年	671
平成 28 年	690
平成 29 年	622
平成 30 年	699
令和 元 年	771
令和 2 年	830
令和 3 年	895
令和 4 年	936

出典:豊島区の保健衛生(令和5年度版)、豊島区の社会福祉(令和5年度版) ※平成27年1月1日「難病の患者に対する医療費等に関する法律」が施行され、国の指定難病として110疾患 が指定され、その後順次拡大し、令和4年3月末現在338疾病が指定されている。 ※令和2年3月1日から令和3年2月28日までに受給者証の有効期間が満了する対象者については新型コロナ

ウイルス感染症の影響を踏まえ、有効期間1年延長の取り扱いがされた。





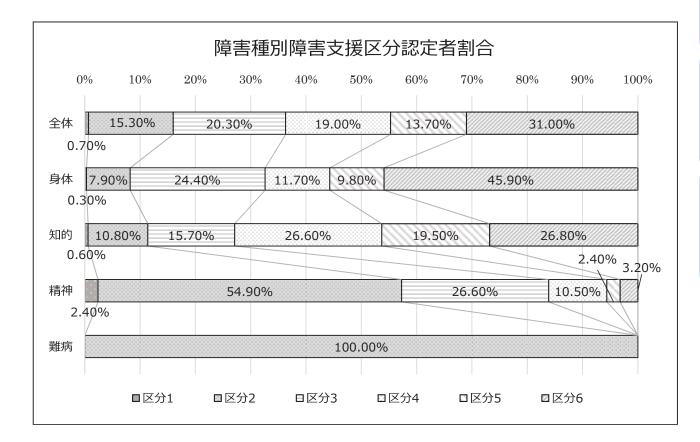
第 2 章

(5) 障害支援区分の分布状況

障害支援区分の分布状況は、令和4年度末時点で、区分2以上がそれぞれ100人以上で、特に区分6で は313人(31.0%)と多くなっています。障害種別では、身体障害は区分6、知的障害では区分4・区分6、 精神障害は区分2の該当が多くなっています。

			軽 🗕		▶ 重			
								(単位:人)
障害別	非該当	区分1	区分 2	区分 3	区分 4	区分 5	区分 6	計
全体	0 (-)	7 (0.7%)	155 (15.3%)	205 (20.3%)	192 (19.0%)	139 (13.7%)	313 (31.0%)	1,011 (100.0%)
身体	0 (-)	1 (0.3%)	30 (7.9%)	92 (24.4%)	44 (11.7%)	37 (9.8%)	173 (45.9%)	377 (100.0%)
知的	0 (-)	3 (0.6%)	55 (10.8%)	80 (15.7%)	135 (26.6%)	99 (19.5%)	136 (26.8%)	508 (100.0%)
精神	0 (-)	3 (2.4%)	68 (54.9%)	33 (26.6%)	13 (10.5%)	3 (2.4%)	4 (3.2%)	124 (100.0%)
難病	0 (-)	0 (-)	2 (100.0%)	0 (-)	0 (-)	0 (-)	0 (-)	2 (100.0%)

出典:豊島区障害福祉課(※サービス支給決定の実人数:主たる障害で集計) ※障害支援区分とは、障害者等の障害の多様な特性その他心身の状態に応じて必要とされる標準的な支援の度合いを総合的に示したものです。





(6) 障害児の状況

18 歳未満の障害児数は増加傾向にあり、令和4年度では身体障害者手帳所持者は137人、愛の手帳所 持者は 253 人となっています。また、特別支援学級に小学校 110 人、中学校に 51 人が在籍しています。

◆身体障害者手帳 ※18歳未満

◆身体障害者手帳 ※ 18 歳未満 										
年度	視覚障害	聴覚障害	音声・言語	肢体不自由	内部障害	計				
平成 30 年	9	35	1	79	27	151				
令和 元 年	10	35	2	69	33	149				
令和 2 年	11	33	1	65	34	144				
令和 3 年	10	33	2	63	30	138				
令和 4 年	9	33	1	68	26	137				

出典:豊島区の社会福祉(令和5年度版)

◆愛の手帳 ※ 18 歳未満 (^{単位:人)} ◆特別3							◆特別支援学約	吸在籍児童	・生徒数	(単位:人)
年度	1度	2度	3度	4度	計		年度	小学校	中学校	計
平成 30 年	7	51	56	113	227		平成 30 年	72	32	104
令和 元 年	6	54	55	101	216		令和 元 年	86	33	119
令和 2 年	5	56	57	96	214		令和 2 年	91	36	127
令和 3 年	5	66	59	104	234		令和 3 年	97	42	139
令和 4 年	6	72	62	113	253		令和4年	110	51	161

出典:豊島区の社会福祉(令和5年度版) 出典:東京都教育委員会:公立学校統計調査報告書

