資料 40－4②

9月27日(金) 車道を走る自動車・自転車台数
調査方向5とウ

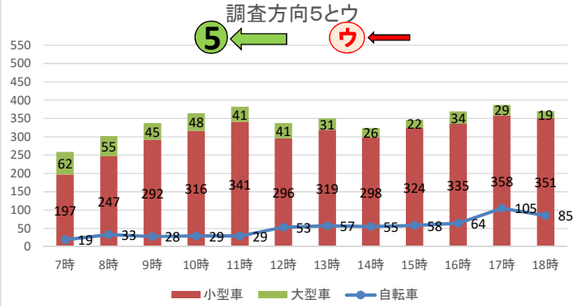

9月28日(土) 車道を走る自動車・自転車台数
調査方向5とウ

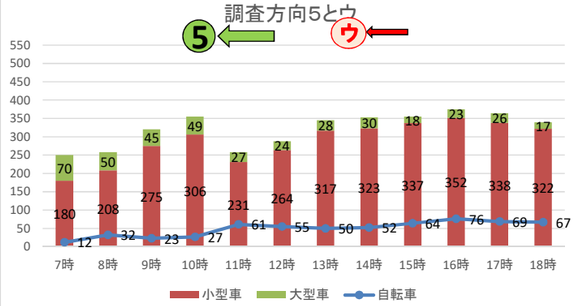

9月27日(金)方向①左折

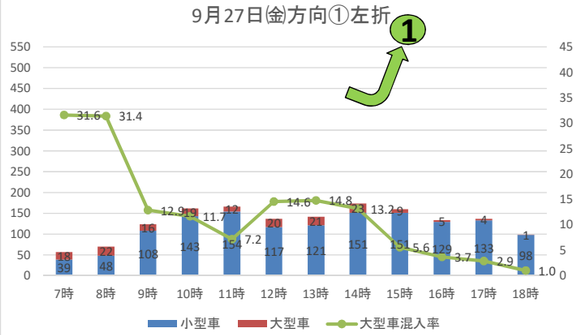

9月28日(土)方向①左折

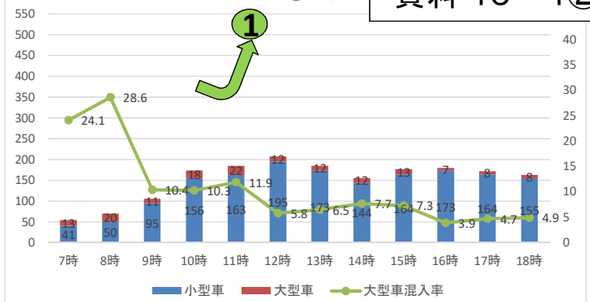

9月27日(金)歩道を通行する自転車・歩行者
(ア)西口方面 歩道

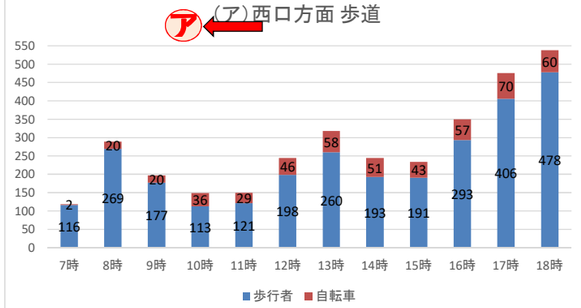

9月28日(土)歩道を通行する自転車・歩行者
(ア)西口方面 歩道

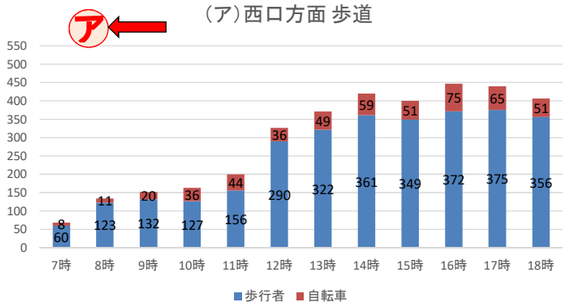

9月27日(金)方向②左折

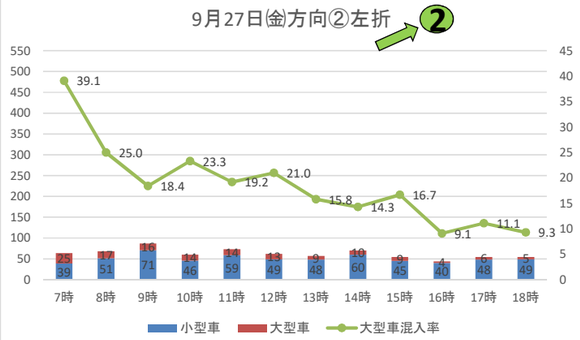

9月28日(土)方向②左折

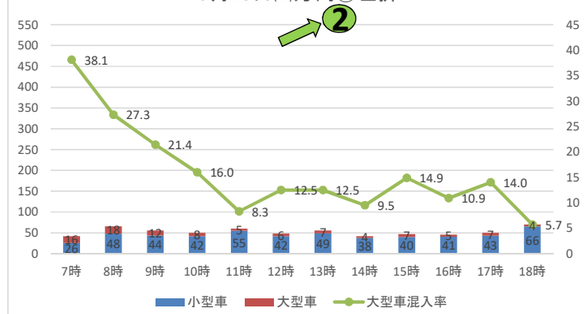

9月27日(金)歩道を通行する自転車・歩行者
(イ)東口方面 歩道

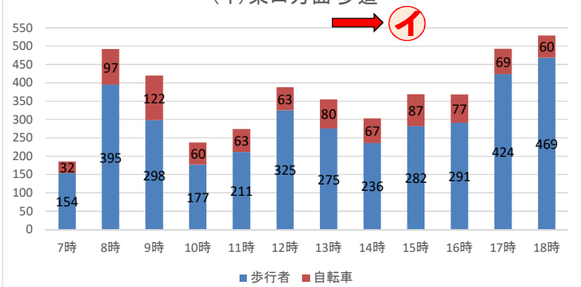

9月28日歩道を通行する自転車・歩行者
(イ)東口方面 歩道

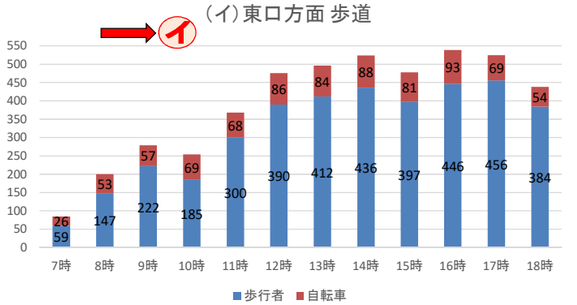

9月27日(金)方向③直進 3

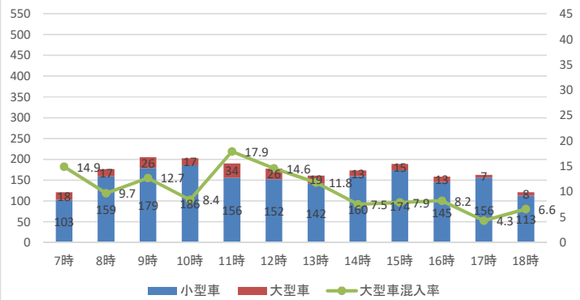

9月28日(土)方向③直進 3

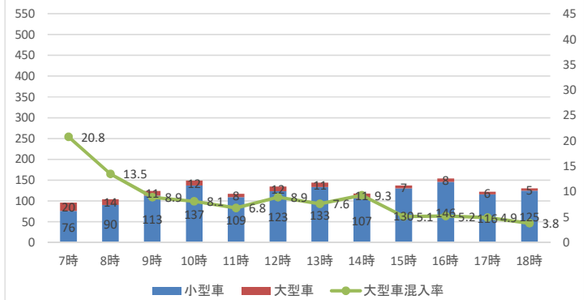

9月27日(金)車道を通行する自転車・歩行者
(ウ)西口方面 車道

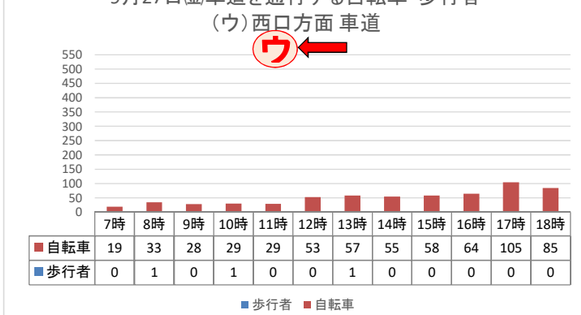

	7時	8時	9時	10時	11時	12時	13時	14時	15時	16時	17時	18時
自転車	19	33	28	29	53	57	55	58	64	105	85	
歩行者	0	1	0	1	0	0	1	0	0	0	0	0

9月28日(土)車道を通行する自転車・歩行者
(ウ)西口方面 車道

	7時	8時	9時	10時	11時	12時	13時	14時	15時	16時	17時	18時
自転車	12	32	23	27	61	55	50	52	64	76	69	67
歩行者	0	1	0	0	0	0	0	0	0	0	0	0

9月27日(金)方向④右折

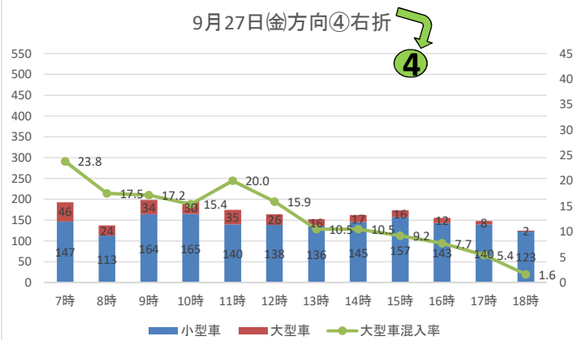

9月28日(土)方向④右折

9月27日(金)車道を通行する自転車・歩行者
(エ)東口方面(車道)

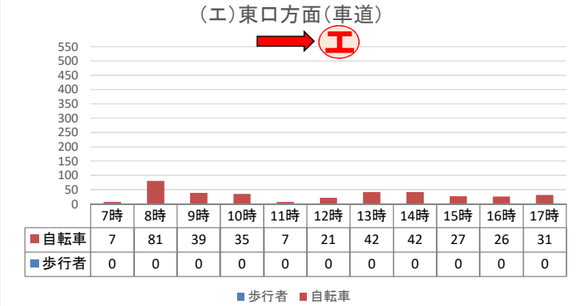

	7時	8時	9時	10時	11時	12時	13時	14時	15時	16時	17時
自転車	7	81	39	35	7	21	42	42	27	26	31
歩行者	0	0	0	0	0	0	0	0	0	0	0

9月28日(土)車道を通行する自転車・歩行者
(エ)東口方面(車道)

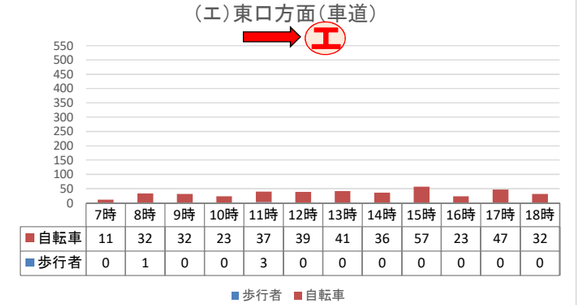

	7時	8時	9時	10時	11時	12時	13時	14時	15時	16時	17時	18時
自転車	11	32	32	23	37	39	41	36	57	23	47	32
歩行者	0	1	0	0	3	0	0	0	0	0	0	0

9月27日(金)方向⑤西口方面 5

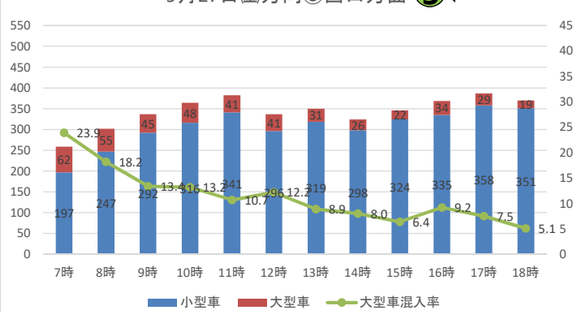
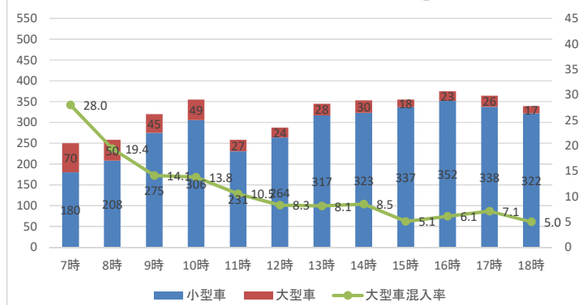
9月28日(土)方向⑤西口方面 5